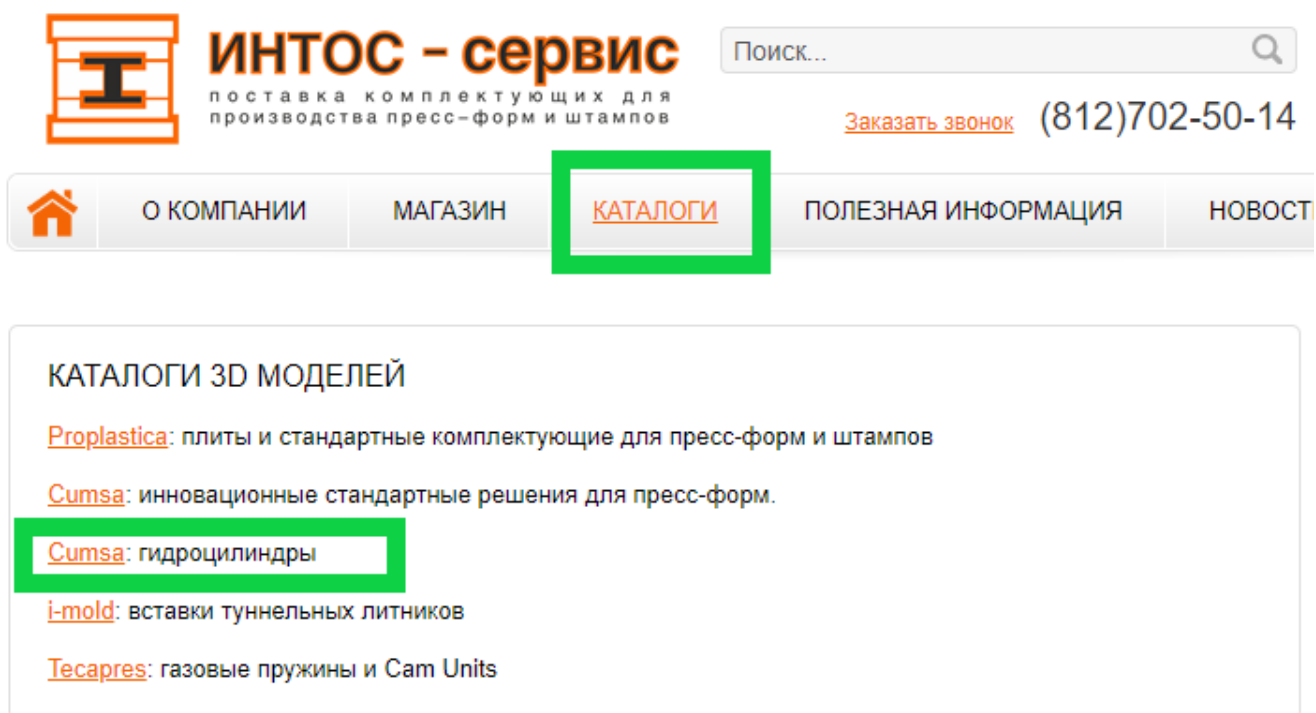
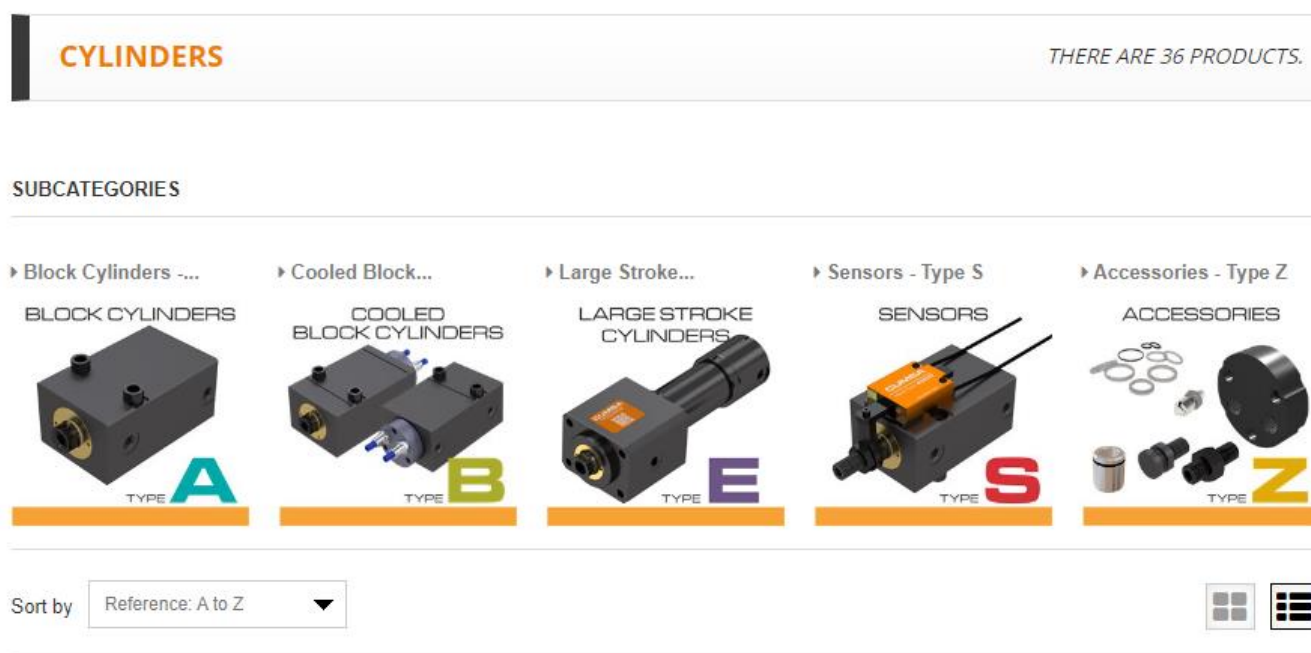


Пошаговая инструкция по подбору гидроцилиндра CUMSA и загрузке 3D модели

1. Для выбора гидроцилиндра по каталога необходимо перейти на сайт ИНТОС.РФ, а разделе «Каталоги» выбрать подраздел [Cumsa](#): гидроцилиндры



2. В новом окне на выбор будет представлен ряд гидроцилиндров (А – блокцилиндры, В – охлаждаемые гидроцилиндры, Е – гидроцилиндры с увеличенным ходом).





3. Необходимо выбрать способ крепления гидроцилиндра к оснастке. Например, тип крепления – AW.


BLOCK CYLINDERS COOLED BLOCK CYLINDERS LARGE STROKE CYLINDERS SENSORS


TYPE **A** TYPE **B** TYPE **E** TYPE **S**


Sort by Reference: A to Z ▼


TYPE **A**
AW  **Block Cylinder - Type A - Fixing Style AW**
A0AW [VIEW](#)



TYPE **A**
AX  **Block Cylinder - Type A - Fixing Style AX**
A0AX [VIEW](#)



TYPE **A**
AY  **Block Cylinder - Type A - Fixing Style AY**
A0AY [VIEW](#)



4. Нажимаем View напротив выбранного способа крепления. Далее в новом окне заполняем требуемые характеристики.

5. Piston = диаметр поршня в мм

🏠 > PRODUCTS > CYLINDERS > BLOCK CYLINDERS - TYPE A > BLOCK CYLINDER - TYPE A - FIXING STYLE AW

TYPE **A**

AW



Block Cylinder - Type A - Fixing Style AW

Reference: **A0AW**

Piston :

--Seleccionar

--Seleccionar

016

025

032

040

050

063

080

100

6. Stroke = ход поршня

🏠 > PRODUCTS > CYLINDERS > BLOCK CYLINDERS - TYPE A > BLOCK CYLINDER - TYPE A - FIXING STYLE AW

TYPE **A**

AW



Block Cylinder - Type A - Fixing Style AW

Reference: **A0AW**

Piston :

040

Stroke :

--Seleccionar

[WATCH VIDEO](#) [PDF](#)


Reference: **A0AW**

7. Purge - опция наличия отверстий для продувки гидравлики от воздушных включений (P0 - этих отверстий не будет)

🏠 > PRODUCTS > CYLINDERS > BLOCK CYLINDERS - TYPE A > BLOCK CYLINDER - TYPE A - FIXING STYLE AW

TYPE **A**

AW



Block Cylinder - Type A - Fixing Style AW

Reference: **A0AW**

Piston :

040

Stroke :

040


Purge :

--Seleccionar

[WATCH VIDEO](#) [PDF](#)

8. Sensor - опция наличия датчиков положения поршня (если они нужны, опция S0 - их отсутствие)

HOME > PRODUCTS > CYLINDERS > BLOCK CYLINDERS - TYPE A > BLOCK CYLINDER - TYPE A - FIXING STYLE AW



Block Cylinder - Type A - Fixing Style AW

Reference: **A0AW**

Piston :
040

Stroke :
040


Purge :
P0 - NO Purge

Sensor :
--Seleccionar
S0 - NO Sensor
S1 - Sensor in FACE 1
S2 - Sensor in FACE 2
S3 - Sensor in FACE 3

Send to a friend Print

9. Полученный артикул (reference) нужно прислать нам на почту info@intos-spb.ru в ответном письме для просчета стоимости. Чтобы скачать 3D модель гидроцилиндра надо нажать на 3D STEP.

HOME > PRODUCTS > CYLINDERS > BLOCK CYLINDERS - TYPE A > BLOCK CYLINDER - TYPE A - FIXING STYLE AW



Block Cylinder - Type A - Fixing Style AW

Reference: **A0AW040-040P0S0**

Piston :
040

Stroke :
040

Purge :
P0 - NO Purge

Sensor :
S0 - NO Sensor

WATCH VIDEO PDF 040, 040, P0 - NO Purge, S0 - NO Sensor

3D STEP 040, 040, P0 - NO Purge, S0 - NO Sensor

Reference: **A0AW040-040P0S0**

10. Если у Вас появятся дополнительные вопросы или потребуется техническая консультация, то мы всегда с радостью поможем по телефону: [+7 \(812\) 702 50 14](tel:+7(812)7025014)